

УПРАВЛІННЯ КУЛЬТУРИ І ТУРИЗМУ
ХАРКІВСЬКОЇ ОБЛАСНОЇ ДЕРЖАВНОЇ АДМІНІСТРАЦІЇ
ХАРКІВСЬКА ОБЛАСНА УНІВЕРСАЛЬНА
НАУКОВА БІБЛІОТЕКА

ПРОФЕСІЙНИЙ ІНФОРМАЦІЙНИЙ ПОШУК В ІНТЕРНЕТ ДЛЯ ПРАЦІВНИКІВ БІБЛІОТЕК

Методичні рекомендації

Харків 2018

Професійний інформаційний пошук в Інтернет для працівників бібліотек: метод. рекомендації / Управління культури і туризму Харк. облдержадмін., Харк. обл. універс. наук. б-ка ; ред.-уклад. В.С. Ручка. – Харків : ХОУНБ, 2018. – 12 с.

Методичні рекомендації **„Професійний інформаційний пошук в Інтернет для працівників бібліотек”** покликані навчити правильно шукати інформацію в пошуковій системі Google.

Видання розраховане на бібліотечних працівників.

Укладач:	В.С. Ручка
Редактор:	Л.М. Федотова
Комп’ютерний набір:	В.С. Ручка
Комп’ютерна верстка:	В.С. Ручка
Відповідальний за випуск:	Н.І. Шостко

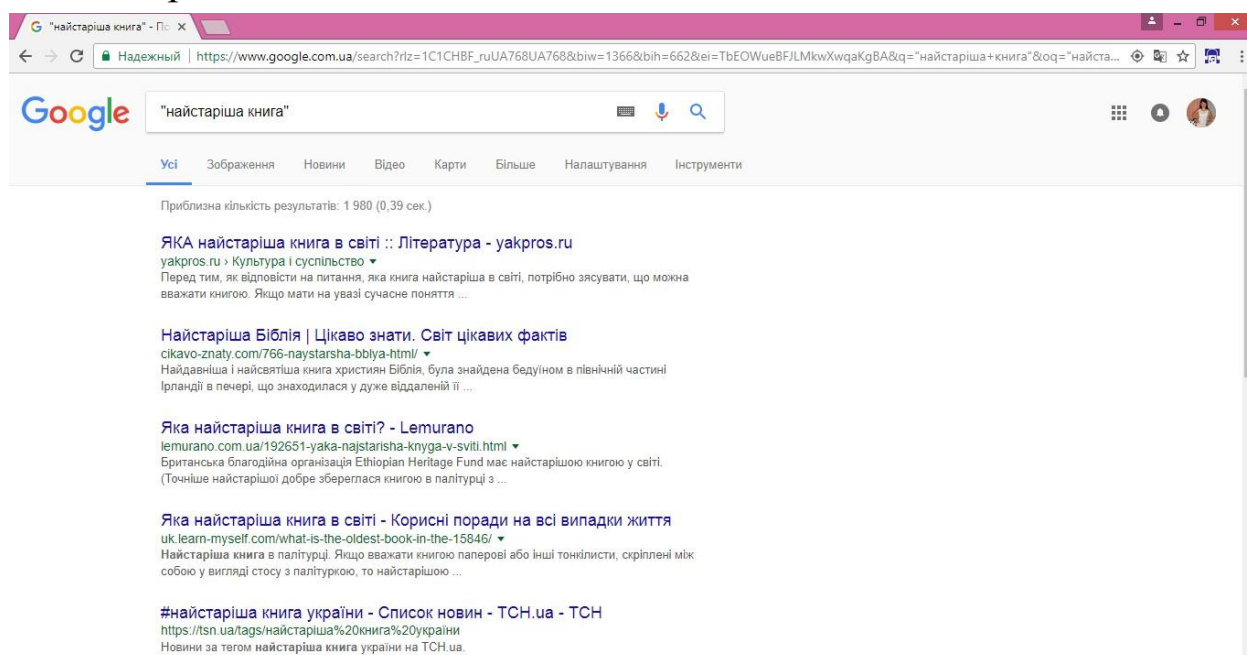
Кожного дня мільйони людей використовують Google для пошуку різноманітної інформації. Але більшість з нас використовує лише малу частину зі всіх можливостей пошуку. Тому пропоную вам декілька способів, які допоможуть знайти необхідну вам інформацію в Google найбільш ефективно!

1. Як знайти точну фразу або слова

Знайти точну фразу чи форму слова просто! Для цього використовуйте **лапки «»**. Візьміть фразу або слово в лапки, і Google буде шукати веб-сторінки, де є рівно така фраза (форма слова).

Наприклад:

«найстаріша книга»

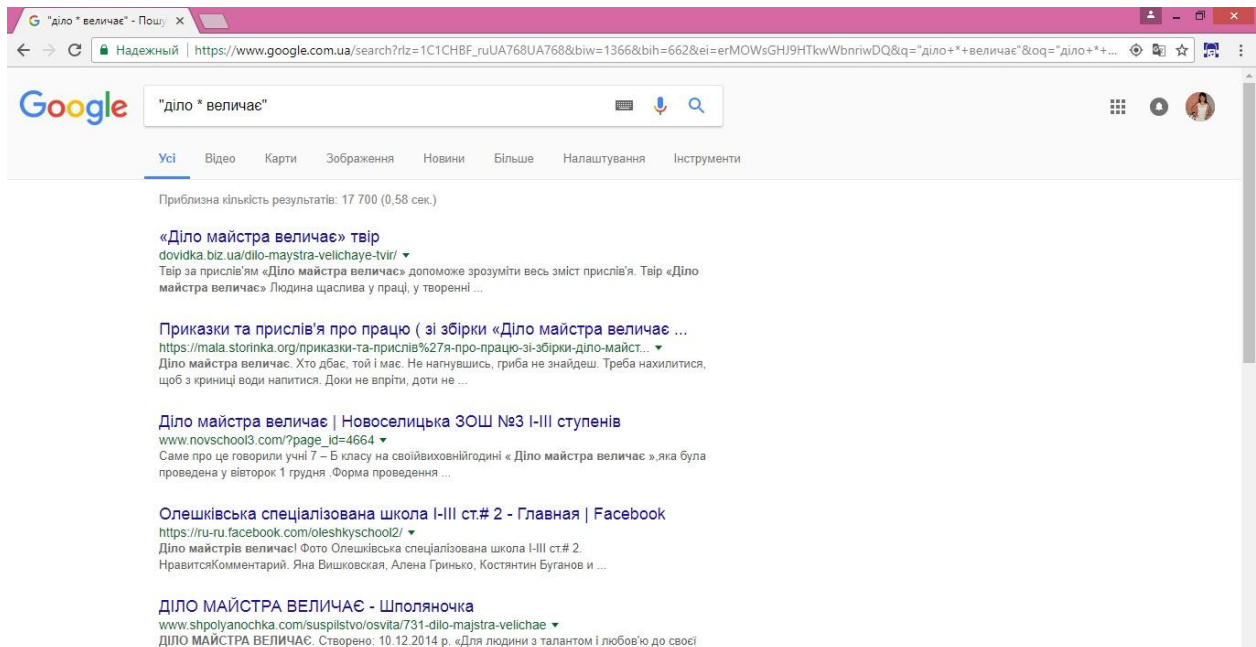


2. Як знайти цитату, в якій пропущене слово

Якщо ви забули слово в цитаті – не біда! Просто візьміть всю вашу цитату в лапки і замість забутого слова поставте зірочку *. І ваша цитата знайдеться разом з забутим словом.

Наприклад:

«діло * величає»

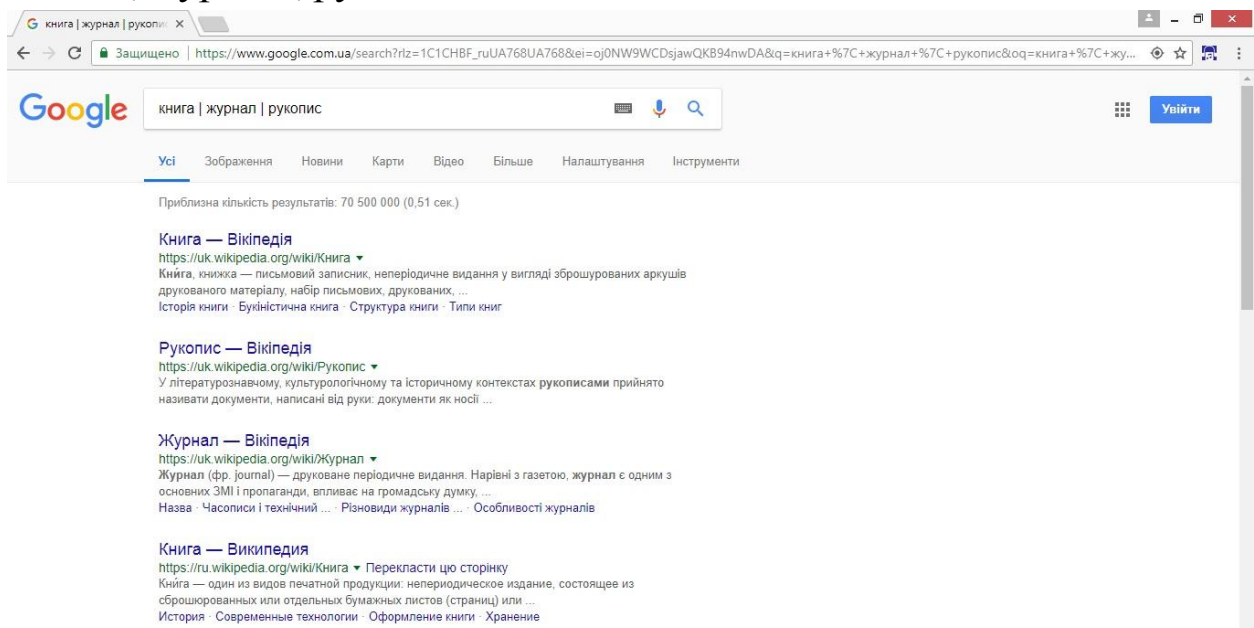


3. Як знайти будь-яке з декількох слів

Просто перерахуйте всі відповідні варіанти через **вертикальний слеш: |**. Google буде шукати документи з будь-яким з цих слів.

Наприклад:

книга | журнал | рукопис

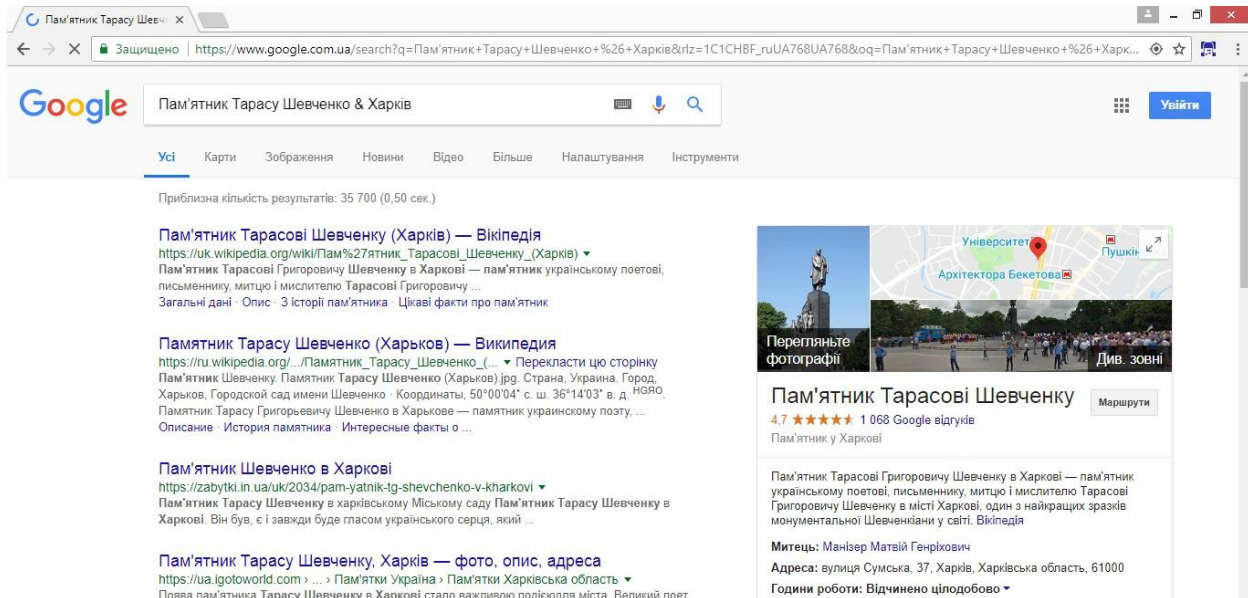


4. Як знайти слово в межах одного речення

Використовуйте оператор з гарною назвою «амперсанд» — **&**. Якщо об'єднати слова амперсандом, Google знайде документи, де ці слова стоять в одному реченні.

Наприклад:

Пам'ятник Тарасу Шевченко & Харків

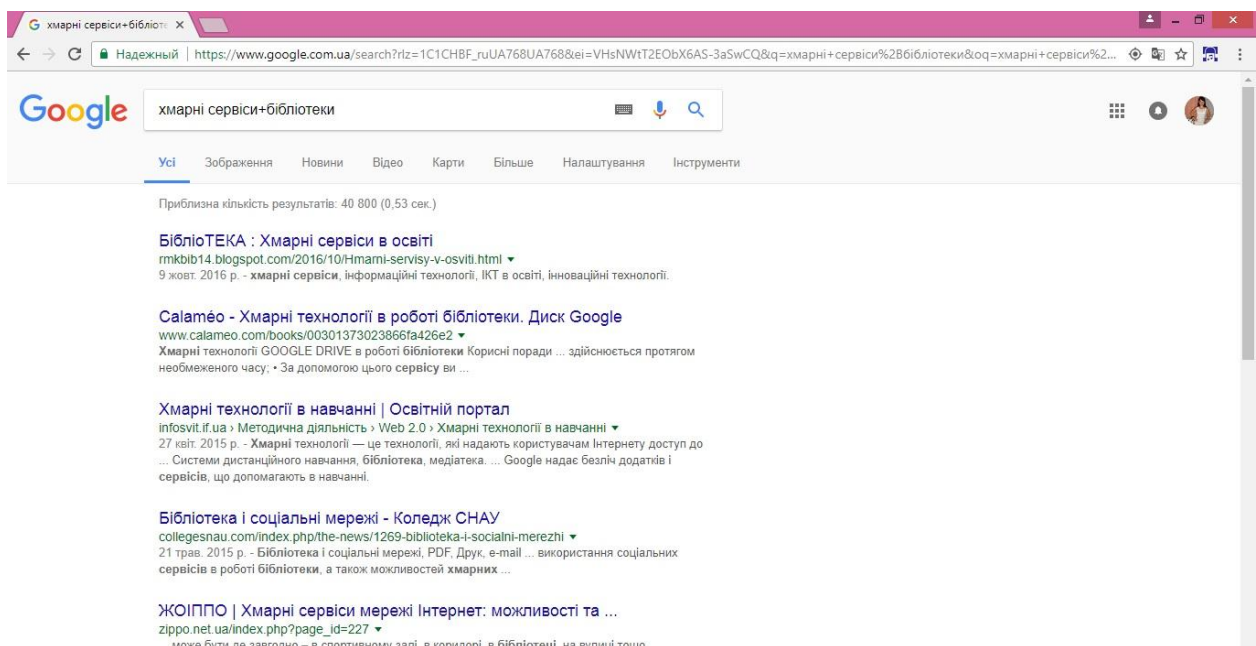


5. Як знайти документ, який містить певне слово

Поставте перед потрібним словом **плюс «+»**, не відокремлюючи його від слова пробілом. В запит можна включити декілька обов'язкових слів.

Наприклад:

хмарні сервіси+бібліотеки

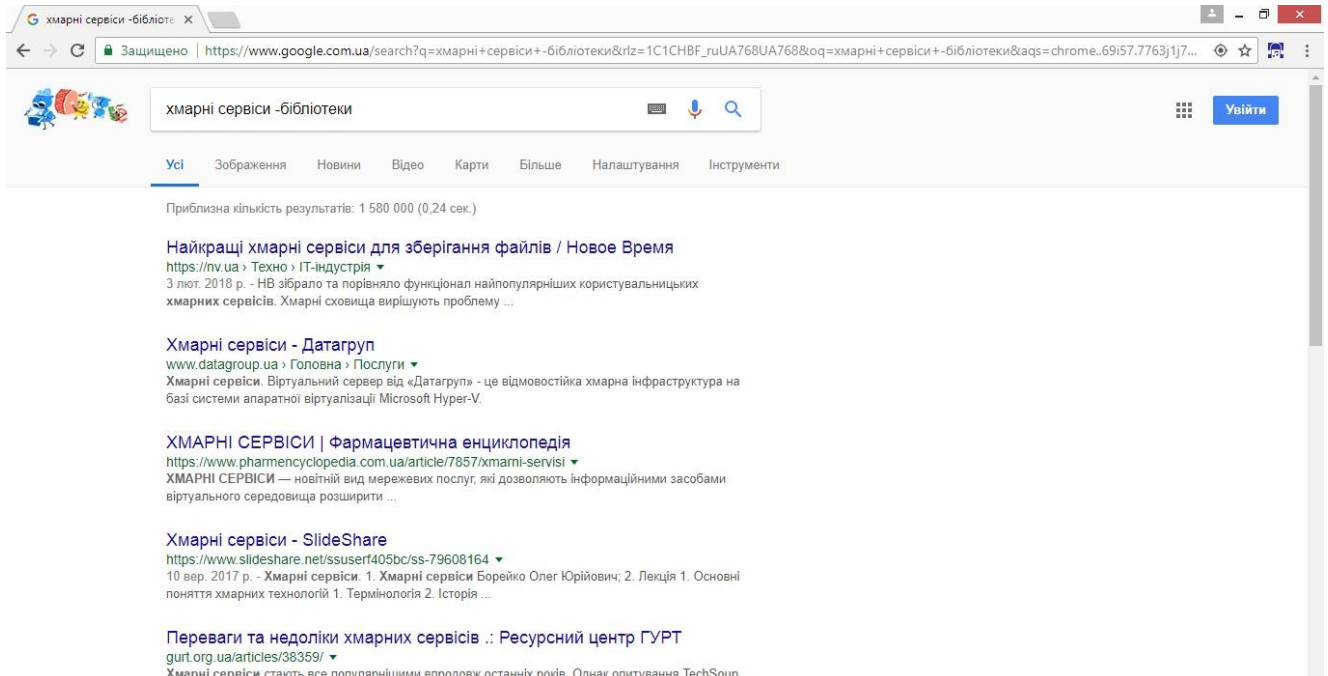


6. Як виключити слово з пошуку

Поставте **мінус «-»** перед словом, яке ви не хочите бачити у відповідях. Так можна виключити навіть декілька слів.

Наприклад:

хмарні сервіси –бібліотеки

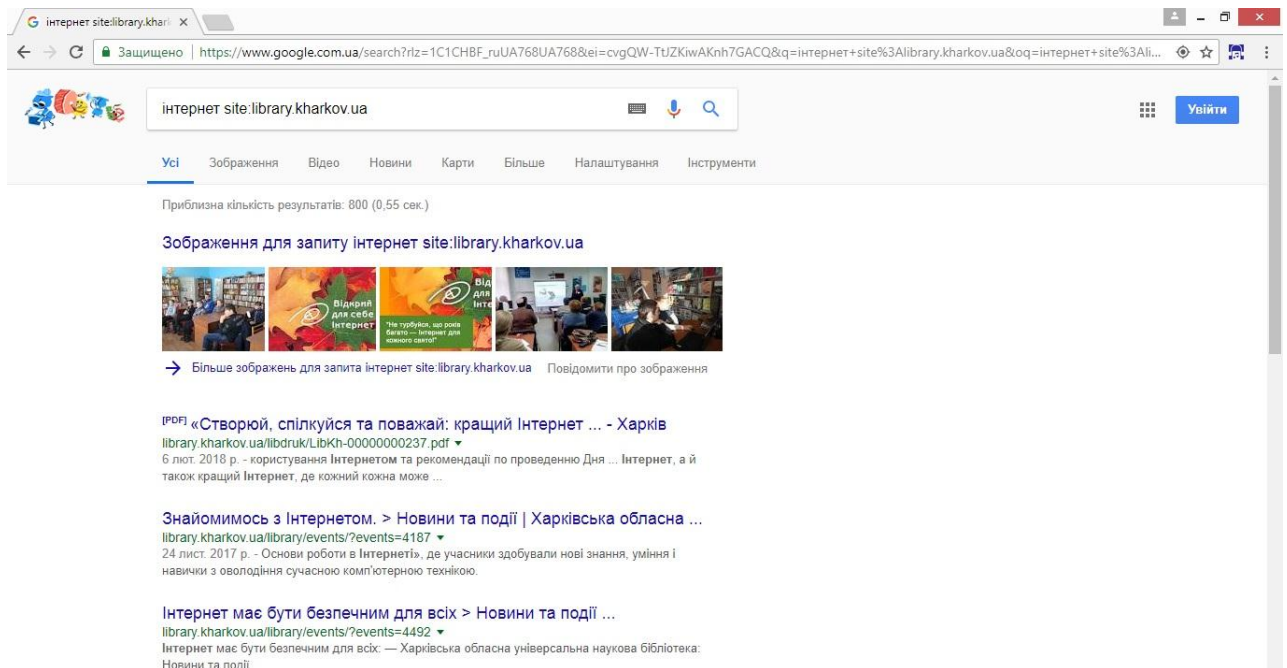


7. Як шукати на конкретному сайті

Для цього підійде **оператор site**. Він дозволяє прямо в запиті вказати сайт, на якому потрібно шукати. Тільки обов'язково поставте після site двокрапку.

Наприклад:

інтернет site:library.kharkov.ua

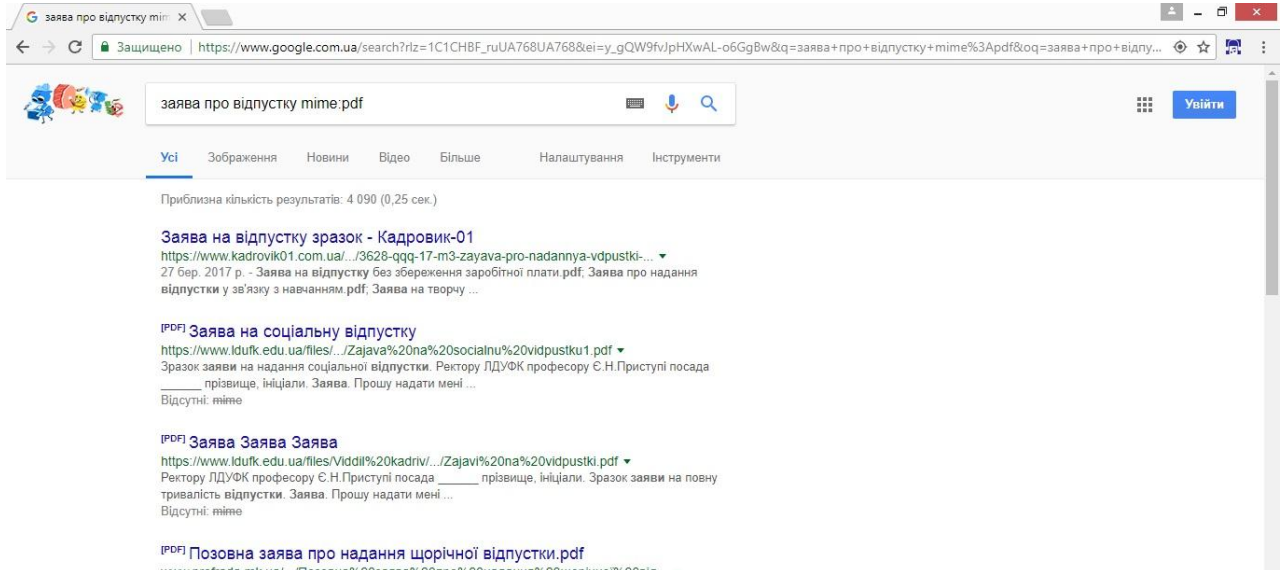


8. Як шукати документи певного типу

Вам потрібний **оператор mime**. Поставте в запиті **mime**, двокрапка і потім тип документу, який вам потрібний. Наприклад, pdf або doc.

Наприклад:

заява про відпустку mime:pdf



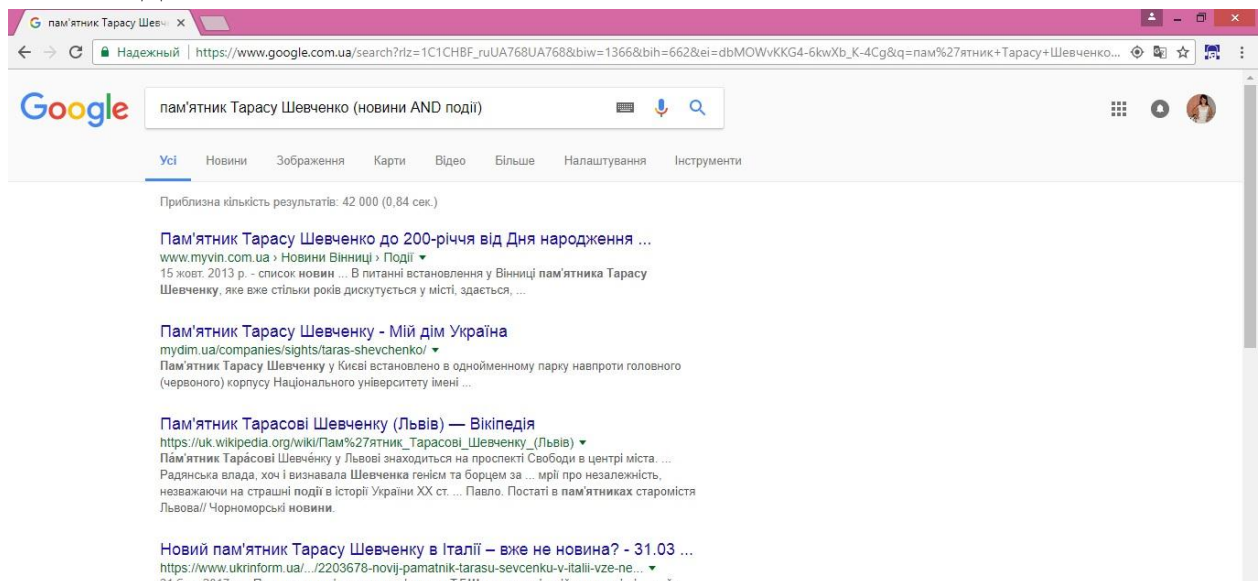
9. Логічні оператори

В арсеналі популярного у світі пошуковика всього два логічних оператора: **AND** (пошук по всіх словах) або **OR** (по кожному окремо). Використовуючи ці оператори, можна будувати більш гнучкі запити.

Наприклад:

Пам'ятник Тарасу Шевченко (Новини and Події)

Побачивши таке, Google відшукає для вас сторінки, на яких зустрічається згадка слова «Пам'ятник Тарасу Шевченко» в контексті новин чи подій.

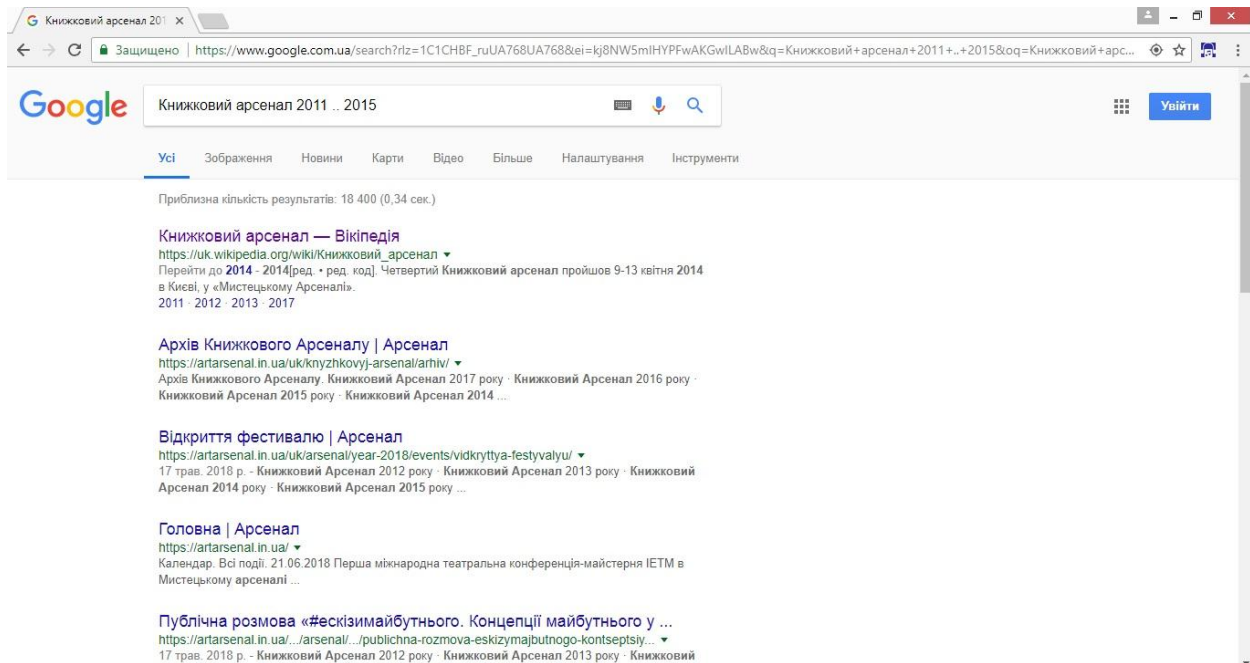


10. Числові інтервали

У Google існує ще одна маловідома можливість - пошук числових інтервалів, які можна задавати за допомогою крайніх значень, розділених послідовністю з **двох точок «..»**.

Наприклад:

Книжковий арсенал 2011 .. 2015.

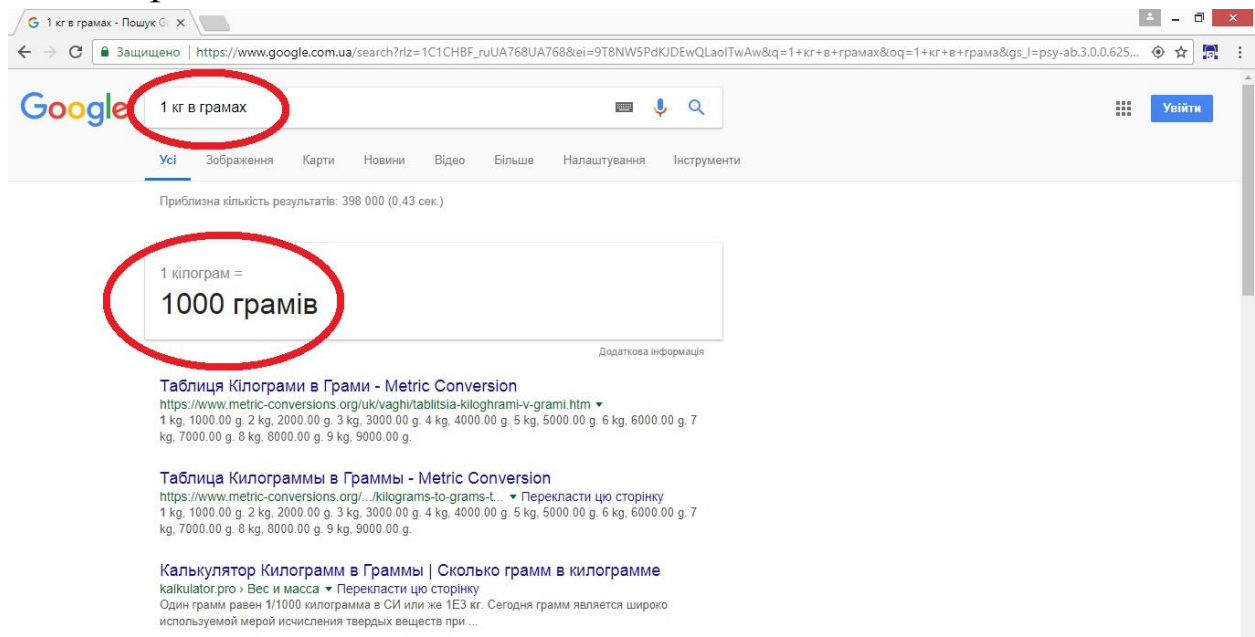


11. Конвертер величин

Якщо вам необхідно дізнатися величини просто введіть ваш запит в рядок пошуку.

Наприклад:

1 кг в грамах

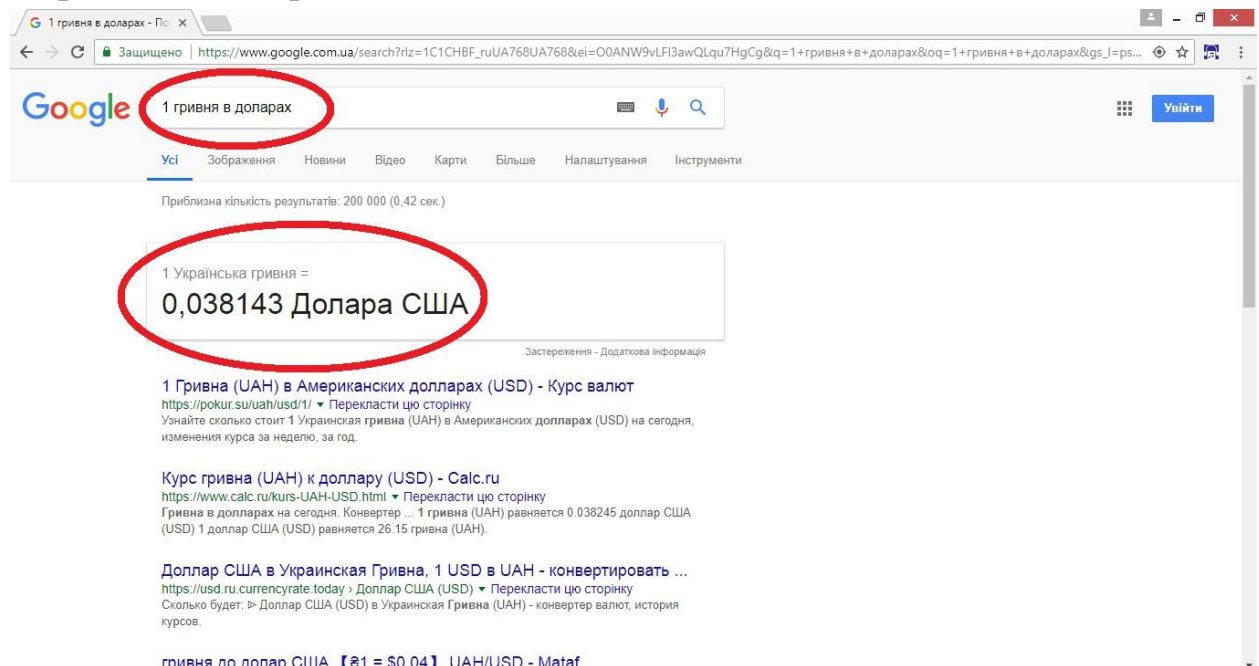


12. Дізнатися курс валют

Щоб дізнатися курс валют, достатньо просто ввести запит.

Наприклад:

1 гривня в доларах

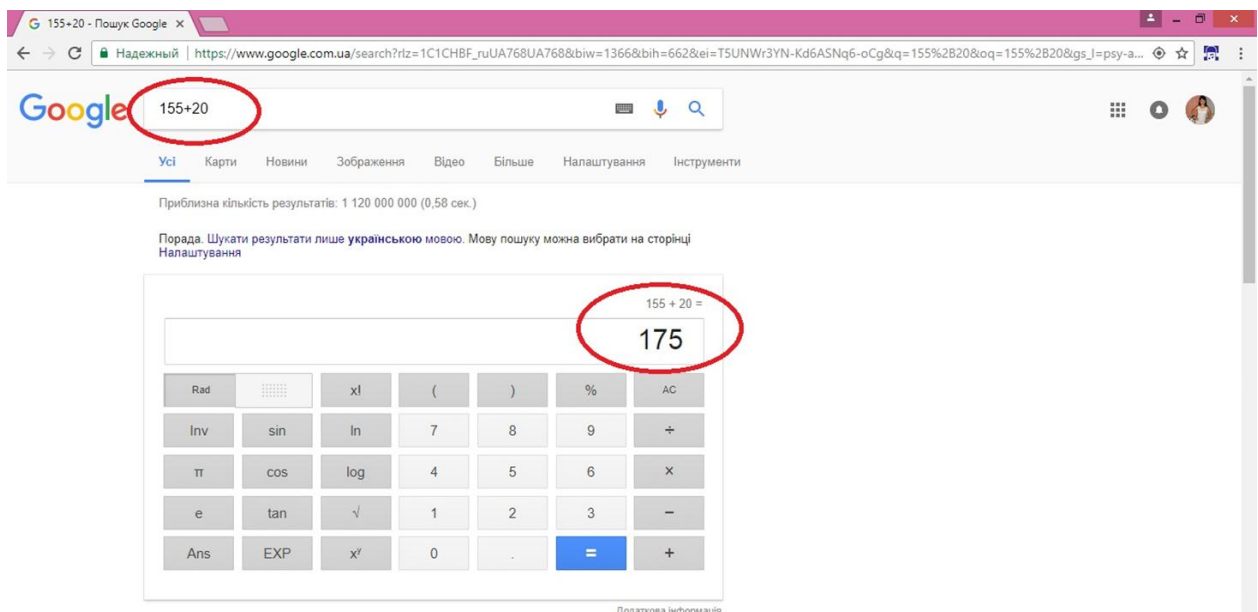


13. Калькулятор

Достатньо внести приклад в рядок пошуку і натиснути пошук - Google видасть результат рівняння.

Наприклад:

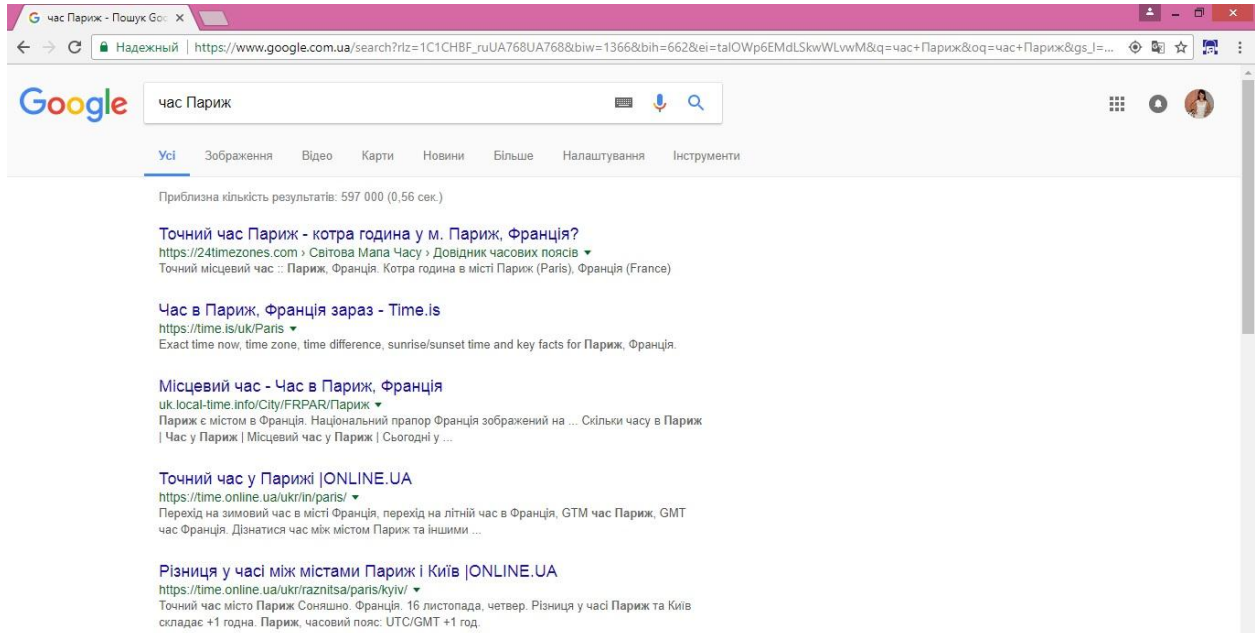
155+20



14. Час по місту

Введіть запит, який складається із «час» і «місто», в першому рядку буде точний час цього міста.

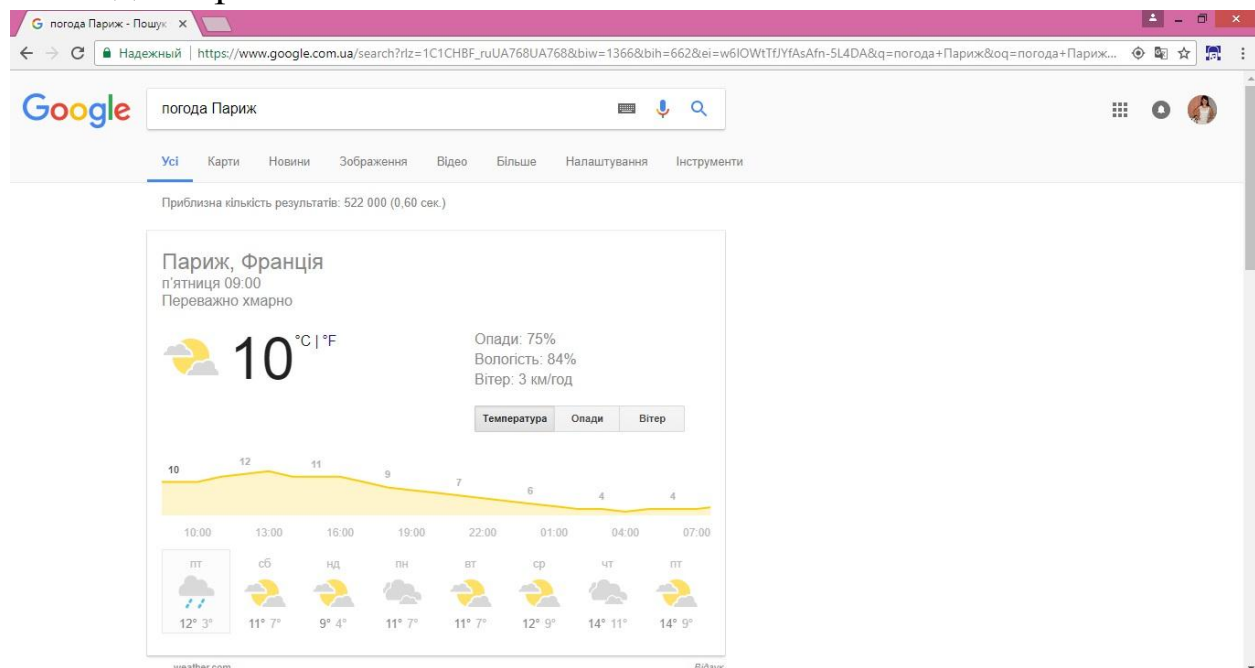
Наприклад:
час Париж



15. Прогноз погоди по місту

Так як і в випадку з часом, в рядку пошуку використовуємо оператор «погода» і «місто». І дізнаємося прогноз на декілька днів.

Наприклад:
погода Париж

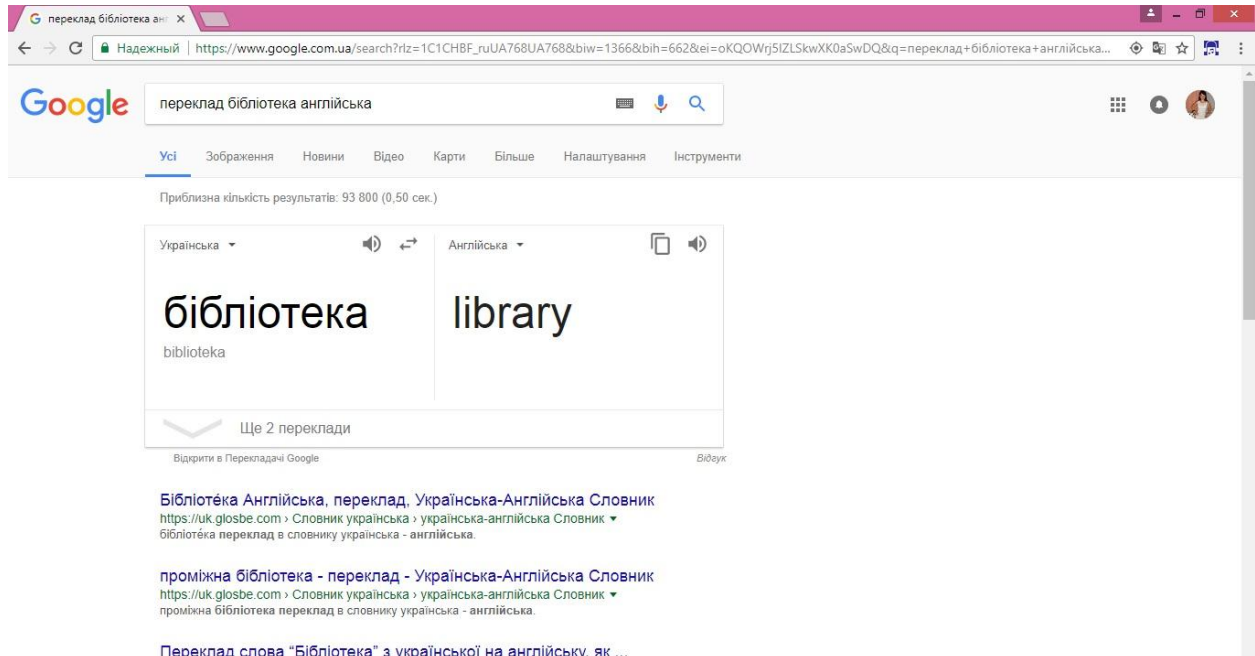


16. Перекладач

Можно перекладати слова, не відходячи від пошовика. Просто в рядку пошука ввести «переклад **слово** мова».

Наприклад:

переклад **бібліотека** англійська

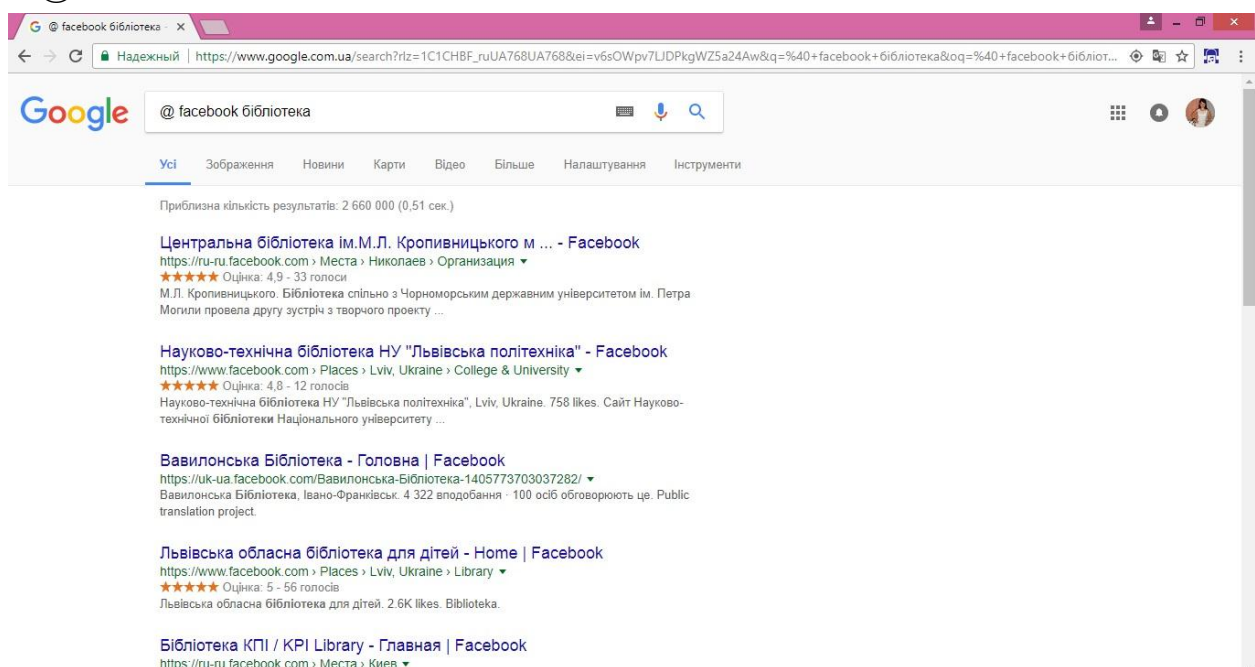


17. Пошук у соціальних мережах

Щоб шукати вміст у соціальних мережах, додайте перед запитом символ @.

Наприклад:

@ facebook бібліотека

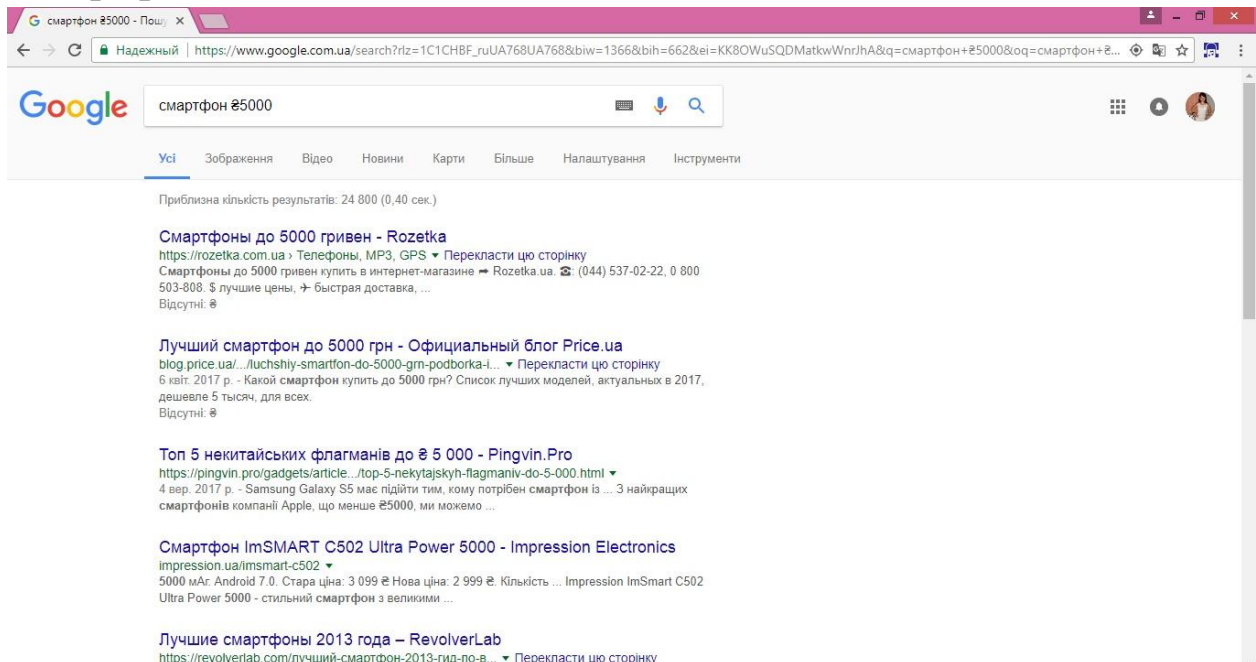


18. Пошук ціни

Додайте перед числом **символ валюти «₴»**.

Наприклад:

смартфон **₴5000**.

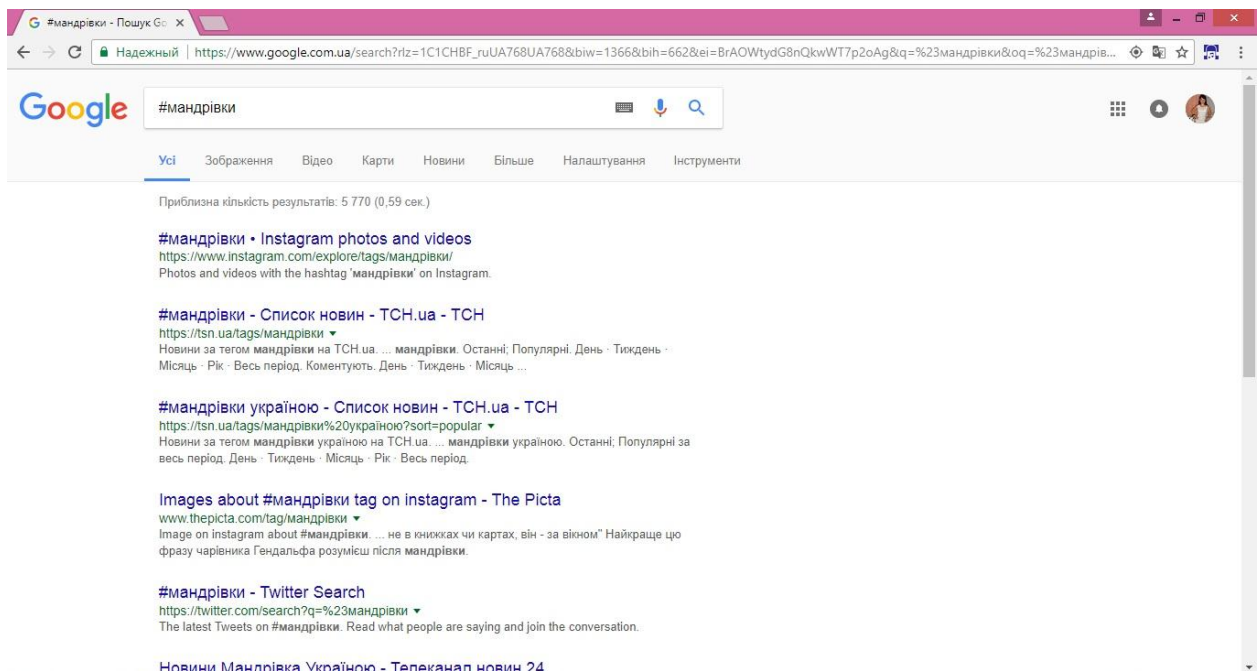


19. Пошук за хештегами

Додайте перед словом **символ «#»**.

Наприклад:

#мандрівки



ВДАЛОГО ПОШУКУ!